
















Konfigurierbare Zusatzfelder für Actions, Issues und Berichte

Tabellarische Übersicht

Das System erlaubt eine dynamische Konfiguration von Zusatzfeldern. Es gibt zwei Arten von Zusatzfeldern: Prüfbereichstypen und Klassifizierungstypen. Diese müssen via *Admin - Modulkonfigurationen - IA - Issues & Actions - Prüfbereichstypen/Klassifizierungstypen* angelegt werden. Es könnten in diesen Menüs z.B. folgende Typen aufgesetzt sein:

Prüfbereichstypen					
Suche in allen Feldern: <input type="text"/>					
+ Neu: Prüfbereichstyp 					
Typ ↑↓	Name ↑↓	Methode ↑↓	Sortierung ↑↓	Mehrfachauswahl ↑↓	Aktiv ↑↓
Prüfbereiche	Funktionsbereich	Code Table		Nein	Ja 
Prüfbereiche	Geschäftsfelder	Code Table Other		Nein	Ja 
Prüfbereiche	Legal Entities	Legal Entity		Ja	Ja 
Prüfbereiche	Organisationseinheiten	OE		Ja	Ja 
Prüfbereiche	COSO Principles	Risiko		Ja	Ja 
Total Prüfbereichstypen: 5 / 5 << < 1 > >> 20 ▾					

Klassifizierungstypen					
Suche in allen Feldern: <input type="text"/>					
+ Neu: Klassifizierungstyp 					
Typ ↑↓	Name ↑↓	Methode ↑↓	Sortierung ↑↓	Mehrfachauswahl ↑↓	Aktiv ↑↓
Coding	COSO Principle	Risiko		Ja	Ja 
Coding	Identifikationsquelle	Code Table	1	Nein	Ja 
Coding	Materiality	Code Table	10	Nein	Ja 
Coding	Priorität	Code Table	10	Nein	Ja 
Coding	Umsetzungs-Strategie	Code Table	20	Nein	Ja 
Coding	Risks	Risiko	20	Ja	Ja 
Coding	Rechtsgrundlage / Vorgaben	Code Table	30	Ja	Ja 
Coding	Risk topics	Risiko	30	Ja	Ja 
Total Klassifizierungstypen: 8 / 8 << < 1 > >> 20 ▾					

Hier sind also acht mögliche Zusatzfelder definiert, die von einem Actiontyp in beliebiger Kombination verwendet werden können. Dadurch bestimmt man die Art und Anzahl der möglichen Zusatzfelder für Actions, Issues und Berichte.

Neuerfassung

Via Klick auf das Plus-Symbol kann ein neuer Prüfbereichs- oder Klassifizierungstyp erfasst werden:

Prüfbereichstyp

Allgemein

Methode	<div>Code Table</div>
Aktiv	<div>Code Table</div>
Name *	<div>Radio-Button</div>
Mehrfachauswahl	<div>Legal Entity</div>
Sortierung	<div>Risiko</div>
Text Key	<div>OE</div>
Code Table *	<div>Mitarbeiter</div>
Defaultwert	<div></div>

Via Auswahl der Methode wird festgelegt, welche möglichen Werte für diesen Prüfbereich zur Verfügung stehen. Die am häufigsten verwendete Methode ist "Code Table". Ganz unten wird dann eine Auswahl der im System hinterlegten Code Tables angezeigt. Je nach Auswahl des Code Tables stehen andere Werte zur Auswahl des Prüfbereichs zur Verfügung.



Verwandte Seiten

- [Rollen und Rechte](#)
- [Aufsetzen eines Actiontyps](#)
- [Konfigurierbare Zusatzfelder für Actions, Issues und Berichte](#)
- [Action/Bericht/Issue Workflow](#)
- [Allgemeines zu Issues und Actions](#)